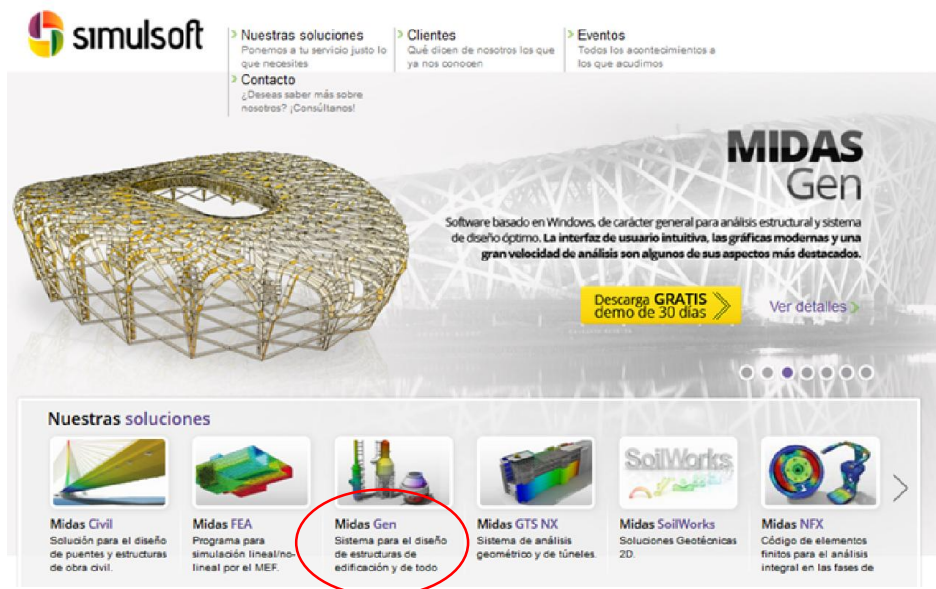
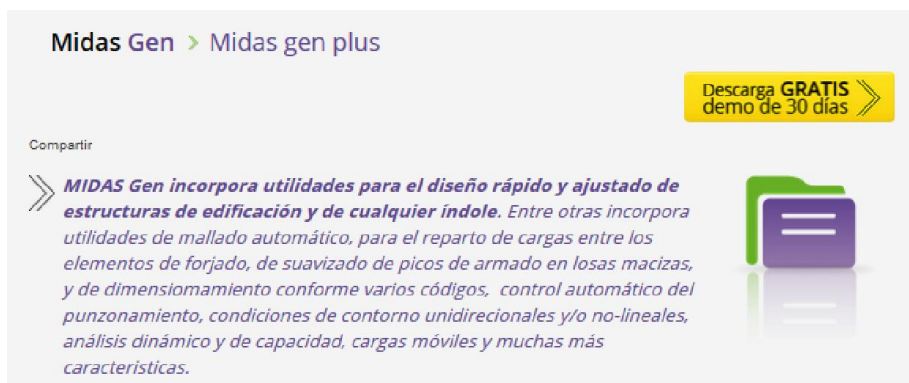


# 1 Proceso de descarga de la versión comercial del programa. Pasos a seguir.

## 1.1 Selecciona el menú GEN.



## 1.2 Selecciona el botón “Descarga GRATIS demo de 30 días”.



## 1.3 Rellena los datos para poder descargar la demo.

**Solicita tu demo gratis**

Puedes descargar y probar GRATIS los programas que ofrece Simulsoft y conseguir acceso completo y directo a todas las funciones del producto y soporte técnico durante 30 días.

Tras este periodo, puede adquirirse la versión completa y disponer de todas las herramientas necesarias para el análisis, diseño y modelado de todo tipo de simulaciones, así como de la programación de aplicaciones particularizadas a sus necesidades.

La versión de prueba le ofrece, por tanto, todas las funciones del producto para que puedas experimentar con ellas.

\* Los productos de prueba gratuitos están sujetos a los términos y condiciones del contrato de licencia y servicios de usuario final de acuerdo con la Política de Privacidad.

Nombre\*

Apellidos\*

E-mail\*

Empresa

Teléfono

Dirección

País\*

Tipo de consulta

Adjuntar archivos

☐ Acepto los términos y condiciones de uso.

## 1.4 Selecciona el Link de descarga.

**Nuestras soluciones**

- Midas gen plus
- Midas gen advanced
- Opciones avanzadas
- Módulos adicionales
- Paquetes del programa
- Galerías
- Descargas**
- Documentos

**Midas Gen > Descargas**

**Descarga GRATIS demo de 30 días**



Compartir

**MIDAS Gen incorpora utilidades para el diseño rápido y ajustado de estructuras de edificación y de cualquier índole.** Entre otras incorpora utilidades de mallado automático, para el reparto de cargas entre los elementos de forjado, de suavizado de picos de armado en losas macizas, y de dimensionamiento conforme varios códigos, control automático del punzonamiento, condiciones de contorno unidireccionales y/o no-lineales, análisis dinámico y de capacidad, cargas móviles y muchas más características.

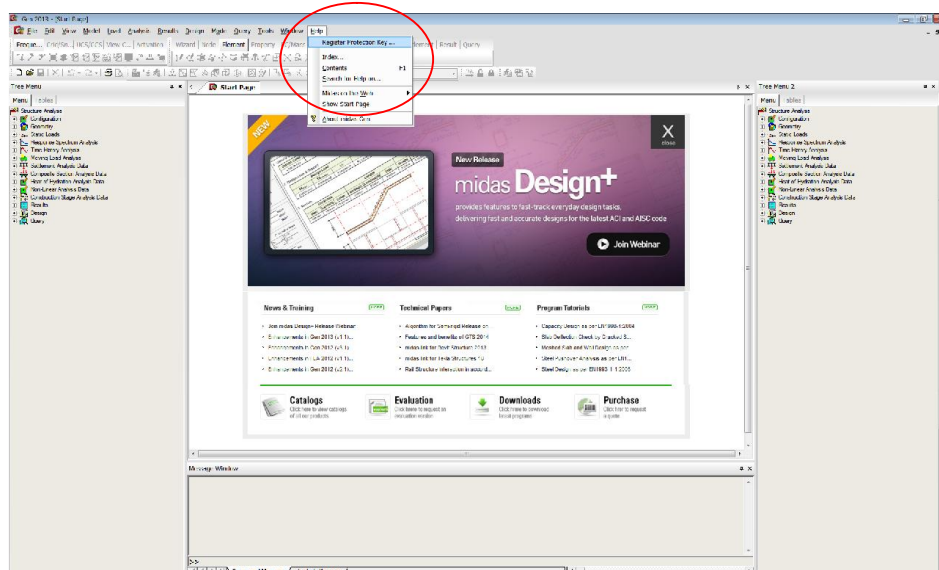
**Descarga de instalaciones**

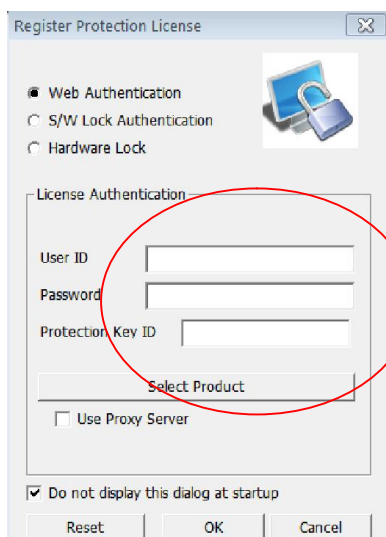
 <b>Midas Design plus 2015 v1.1 versión comercial (14/11/2014)</b>	 <b>MIDAS DShop 2014 v1.1 versión comercial (17-02-2014)</b>
 <b>Midas FX+ 2014 v1.1 versión comercial (19-08-2014)</b>	 <b>Actualización Midas FX+ 2014 v1.1 (01-07-2014). Para versiones anteriores al 19-08-2014</b>
 <b>Midas Gen 2015 V1.1 Comercial (14-11-2014)</b>	

## 1.5 Instalar el software.

## 1.6 Ejecutar el programa.

## 1.7 Autentificación de licencia Web.





Introducir en esta ventana los datos de activación de la licencia proporcionados por correo electrónico. Se pueden introducir desde cualquier ordenador que tenga acceso a internet, e intercambiarlo entre ordenadores.

Ir a File -> New Project para comenzar a usar el programa.